

2023年三明市国民经济和社会发展统计公报

三明市统计局 国家统计局三明调查队

2024年4月8日

一、综合

初步核算,全年实现地区生产总值3007.10亿元,比上年增长1.8%。其中,第一产业增加值355.08亿元,增长4.6%;第二产业增加值1342.53亿元,与上年持平;第三产业增加值1309.49亿元,增长3.0%。第一产业增加值占地区生产总值的比重为11.8%,第二产业增加值比重为44.6%,第三产业增加值比重为43.5%。全年人均地区生产总值123141元,比上年增长2.8%。

图1 2019-2023年地区生产总值及其增长速度

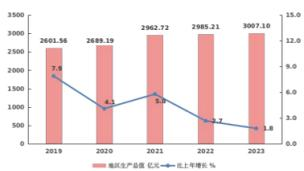
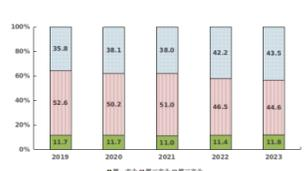


图2 2019-2023年三次产业增加值占地区生产总值比重



年末全市常住人口242.9万人,比上年末减少2.6万人。其中,城镇常住人口160.07万人,占总人口比重(常住人口城镇化率)为65.90%,比上年末提高1.51个百分点。全年常住人口出生率为6.14‰,人口死亡率为8.19‰,自然增长率为-2.05‰。年末全市户籍总户数80.76万户,户籍人口数为284.38万人,比上年末减少1.23万人。

表1 2023年年末人口数及其构成

指标	年末数(万人)	比重(%)
常住人口	242.9	100.0
其中:城镇	160.1	65.9
农村	82.8	34.1
其中:男性	124.6	51.6
女性	118.3	48.4
其中:0-14岁	46.0	18.9
15-64岁	160.0	65.9
65岁及以上	36.9	15.2

全年城镇新增就业0.91万人,城镇失业人员再就业0.33万人。

全年市辖区居民消费价格比上年上涨0.3%,其中食品烟酒价格上涨2.0%。

图3 2023年市辖区居民消费价格月度涨跌幅



表2 2023年市辖区居民消费价格比上年涨跌幅

指标	市辖区(%)
居民消费价格总水平	0.3
食品烟酒	2.0
其中:粮食	1.7
衣着	-0.9
居住	0.0
生活用品及服务	0.3
交通和通信	-3.3
教育文化和娱乐	1.2
医疗保健	0.3
其他用品和服务	2.7

年末实有市场主体34.53万户,比上年末增长0.3%。其中,工商登记企业单位数为7.09万户,增长6.2%;工商登记个体工商户数为26.92万户,下降1.0%。

二、农业

全年农林牧渔业完成总产值600.61亿元,比上年增长4.6%。粮食种植面积243.10万亩,增加0.80万亩,其中稻谷面积177.77万亩,增加0.29万亩;烟叶种植面积45.08万亩,增加6.48万亩;油料种植面积9.24万亩,增加0.32万亩;蔬菜种植面积126.97万亩,增加3.21万亩。全年粮食产量95.88万吨,比上年增加0.50万吨。其中,稻谷产量77.88万吨,增加0.28万吨。

表3 2023年主要农产品产量

产品名称	产量(万吨)	比上年增长(%)
粮食	95.88	0.5
春收	3.12	1.1
夏收	6.85	0.7
秋收	85.91	0.5
油料	1.56	3.3
其中:花生	1.46	1.6
油菜籽	0.10	36.7
甘蔗	5.58	1.2
烤烟	5.88	20.0
茶叶	5.91	5.5
水果	114.62	7.6
蔬菜	214.84	3.7
食用菌	17.87	5.8

猪肉产量16.97万吨,增长3.3%;牛肉产量0.22万吨,下降5.9%;羊肉产量0.36万吨,下降

11.7%。年末生猪存栏124.47万头,增长4.1%;生猪出栏215.81万头,增长3.2%。牛奶产量2.46万吨,增长83.5%。

全年水产品产量11.92万吨,比上年下降1.5%。

全年新增(恢复)有效灌溉面积0.8万亩,新增节水灌溉面积9.1万亩。

年末国家级、省级农业产业化龙头企业分别为4家和128家。新增156家农民专业合作社,总数达5452家,新增1022家庭农场,总数达8568家。新增土地流转面积0.6万亩,累计流转面积达86.9万亩,占承包耕地面积的34.1%。新增市级农民专业合作社示范社24个,家庭农场示范场41个。

新增“三品一标”产品79个,累计734个。有效期内无公害农产品233个。拥有国家农产品地理标志登记保护17个。新增12个农产品入选全国名特优新农产品目录,累计入选21个。

三、工业和建筑业

全年全部工业增加值比上年增长2.7%。规模以上工业增加值增长3.5%。在规模工业中,分经济类型看,国有控股企业增长4.6%;国有企业增长3.5%,集体企业增长5.1%,股份制企业增长12.4%,股份制企业增长3.8%,外商及港澳台商投资企业下降7.1%;其他企业下降5.1%。分轻重工业看,轻工业下降2.2%,重工业增长3.9%。分门类看,采矿业增长7.1%,制造业增长3.1%,电力、热力、燃气及水生产和供应业增长1.7%。工业产品销售率为97.72%,比上年提高0.37个百分点。

图4 2019-2023年规模工业增加值累计同比增长速度

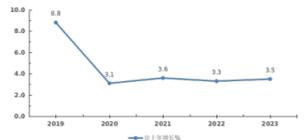


表4 2023年规模工业企业主要分类增长速度

指标	比上年增长(%)
规模工业增加值	3.5
其中:国有控股企业	4.6
其中:大中型企业	5.5
其中:国有企业	3.5
集体企业	5.1
股份合作企业	12.4
股份制企业	3.8
外商和港澳台投资企业	-7.1
其他企业	-5.1
其中:轻工业	2.2
重工业	3.9

全市规模工业中,钢铁与装备制造、新材料产业增加值比上年增长5.6%,增速高于规模工业2.1个百分点。其中钢铁与装备制造增加值增长4.8%,高于全市规模工业1.3个百分点;以氟化工、石墨稀等为代表的新材料产业增加值增长9.5%,高于全市规模工业6.0个百分点。

全市规模工业的38个行业大类中有25个行业实现两位增长,增长面65.8%,其中有8个行业实现两位数较快增长,占全市工业大类行业的21.1%。高技术制造业增加值比上年增长7.0%,增速高于全市规模工业3.5个百分点;占规模工业增加值的比重为6.0%,比上年提高0.3个百分点。全市规模以上非公企业增加值增长3.0%,低于全市平均水平0.5个百分点。

表5 2023年规模工业企业主要工业产品产量

产品名称	单位	产量	比上年增长(%)
钢材	万吨	525.21	-3.0
生铁	万吨	503.77	4.1
发电量	亿千瓦时	96.73	6.0
化肥	万吨	1.19	44.8
水泥	万吨	2355.57	6.1
载货汽车	辆	27817	14.8
其中:新能源汽车	辆	457	-64.7
人造板	万立方米	359.56	-13.2
布	亿米	6.42	-29.2
化学药品原药	吨	17863.99	-25.6
合成纤维	万吨	20.49	7.7
塑料制品	万吨	32.83	-13.1
环境污染防治专用设备	台(套)	1503	17.1
机制纸及纸板	万吨	47.37	-7.2

全年规模以上工业企业利润比上年下降23.0%。规模工业企业每百元营业收入中的成本为93.29元,比上年增长0.19%。营业收入利润率为1.55%。规模以上工业企业产销率为97.72%,比上年提高0.37个百分点。

全年建筑业增加值比上年下降6.4%。全市具有资质等级的总承包和专业承包建筑业企业完成建筑业总产值下降10.4%。

四、服务业

全年批发和零售业增加值315.54亿元,比上年增长3.1%;交通运输、仓储和邮政业增加值69.66亿元,增长9.4%;住宿和餐饮业增加值67.57亿元,增长9.4%;金融业增加值187.43亿元,增长6.6%;房地产业增加值115.92亿元,下降9.8%。规模以上服务业营业收入比上年增长6.2%。

全年公路通车里程16438公里,比上年增长2.6%。其中高速公路通车里程944.9公里,居全省第2位,增长0.2%。铁路营业里程865.84公里。

全年货物运输总量9626.18万吨,比上年增

长5.9%;旅客运输总量1770.60万人,比上年增长24.6%。

表6 2023年各种运输方式完成货物运输量情况

指标	单位	绝对数	比上年增长(%)
货物运输总量	万吨	9626.18	5.9
铁路	万吨	558.85	1.3
公路	万吨	9067.31	6.2
水运	万吨		
民航	万吨	0.02	-24.3
货物运输周转量	亿吨公里	81.79	7.5
铁路	亿吨公里		
公路	亿吨公里	81.79	7.5
水运	亿吨公里		
民航	亿吨公里		

表7 2023年各种运输方式完成旅客运输量情况

指标	单位	绝对数	比上年增长(%)
旅客运输总量	万人	1770.60	24.8
铁路	万人	883.27	79.5
公路	万人	819.48	-8.8
水运	万人	34.98	118.6
民航	万人	32.87	181.2
旅客运输周转量	亿人公里	4.29	-7.1
铁路	亿人公里		
公路	亿人公里	4.19	-8.5
水运	亿人公里	0.10	151.8
民航	亿人公里		

年末全市民用汽车保有量39.69万辆(含三轮汽车和低速货车),比上年末增长4.1%,其中私人汽车保有量35.47万辆,增长17.5%。民用轿车保有量24.26万辆,增长4.5%,其中私人轿车保有量23.06万辆,增长4.6%。

全年完成邮政业务总量12.32亿元,比上年增长13.7%;邮政行业业务收入12.65亿元,增长10.9%。邮政业完成邮政函件业务35.05万件,增长2.4%;邮政包裹业务4.48万件,增长42.7%;快递业务量6343.02万件,增长20.2%。全年完成电信业务总量(按2022年不变价格计算)27.42亿元,增长10.9%。年末移动电话基站数3.12万个,增长9.4%。其中,4G基站1.86万个,增长6.2%;5G基站0.59万个,增长29.7%。电话用户总数381.37万户,增长1.2%。其中,固定电话用户39.87万户,增长7.6%;移动电话用户278.50万户,增长0.3%。电话用户普及率为129.68部/百人。5G移动电话用户124.12万户,增长40.9%。固定互联网宽带接入用户134.40万户,增长5.3%。固定宽带家庭普及率为125.55部/百人。移动互联网用户246.63万户,增长3.2%。

五、国内贸易

全年社会消费品零售总额914.17亿元,比上年增长3.5%。其中,限上企业零售额136.35亿元,下降4.7%;限下企业和个体户零售额777.82亿元,增长5.1%。限额以上企业实现网上零售额5.16亿元,比上年下降37.8%。

图6 2019-2023年社会消费品零售总额及其增长速度



在限额以上企业商品零售额中,中西药品类增长27.7%;通讯器材类增长23.2%,其中智能手机增长51%;体育娱乐用品类增长15.6%;汽车类增长3.2%,其中新能源汽车增长68.3%;家用电器和音像器材类下降4.5%;石油及制品类下降2.3%。

六、固定资产投资

全年固定资产投资比上年增长2.8%。第一产业投资增长44.1%;第二产业投资增长10.4%;第三产业投资下降4.9%。其中,工业投资增长10.4%,占固定资产投资比重为48.6%。基础设施投资增长15.1%,占固定资产投资比重为22.0%。民间投资增长4.4%,占固定资产投资比重为59.1%。高技术产业投资增长29.6%。全年到位资金比上年增长5.9%。

图7 2019-2023年固定资产投资累计同比增长速度

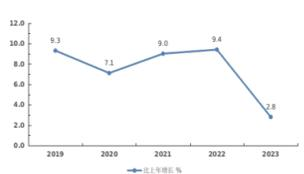


表8 2023年固定资产投资(不含农户)情况

指标	比上年增长(%)
固定资产投资(不含农户)	2.8
按构成	
项目投资	6.0
房地产开发投资	-10.0
按产业分	
第一产业	44.1
第二产业	10.4
其中:工业	10.4
第三产业	-4.9

表9 2023年分行业固定资产投资(不含农户)情况

行业	比上年增长(%)
总计	2.8
农林、牧、渔业	35.1
采矿业	-6.9
制造业	9.2
电力、热力、燃气及水的生产和供应业	29.9
批发和零售业	110.5
交通运输、仓储和邮政业	19.1
住宿和餐饮业	-3.7
信息传输、软件和信息技术服务业	9.1
金融业	-8.9
房地产业	-19.9
租赁和商务服务业	-21.5
科学研究和技术服务业	-17.5
水利、环境和公共设施管理业	24.4
居民服务和其他服务业	-53.9
教育	-9.9
卫生和社会工作	17.1
文化、体育和娱乐业	-39.8
公共管理和社会组织	-3.9

全年房地产开发投资比上年下降10.0%。其中,住宅投资下降11.7%;办公项目投资下降55.9%;商业营业用房投资下降8.1%。

表10 2023年房地产开发和销售主要指标完成情况

指标	比上年增长(%)
投资完成额	-10.0
其中:住宅	-11.7
其中:90平方米及以下	-7.7
房屋施工面积	-6.2
其中:住宅	-7.7
房屋新开工面积	-54.5
其中:住宅	-60.7
房屋竣工面积	49.4
其中:住宅	38.0
房屋销售面积	-32.1
其中:住宅	-30.3
本年资金来源	-29.8
其中:国内贷款	-43.5
个人按揭贷款	-31.6
本年土地购置面积	-
土地购置费	-

七、对外经济

2023年,全年进出口总额157.9亿元,比上年增长9.9%。其中,出口额147.8亿元,增长8.6%;进口额10.1亿元,增长34.4%。进出口顺差137.7亿元,比上年增长7.3亿元。

全年新设外商直接投资企业37家,比上年减少28家。实际利用外商直接投资2.44亿元,比上年下降41.8%。

八、财政金融

全年全市一般公共预算总收入170.99亿元,比上年增长8.2%;其中,地方一般公共预算收入117.97亿元,增长5.9%。一般公共预算支出361.44亿元,增长3.4%。全市税务系统组织各项收入260.95亿元,比上年增长15.1%。金融机构人民币个人消费贷款余额772.70亿元,比上年末增长1.1%。住房贷款余额553.28亿元,比上年末下降2.3%。

表11 2023年全部金融机构本外币存贷款情况

指标	年末数(亿元)	比上年增长(%)
各项存款余额	2626.35	9.2
其中:住户存款	1748.99	13.7
非金融企业存款	387.93	-10.8
其中:人民币存款	2611.62	9.3
各项贷款余额	2349.49	11.9
其中:短期贷款	621.95	16.3
中长期贷款	1653.67	11.6
其中:人民币贷款	2349.35	11.9

全年内外资保险公司保费收入64.75亿元,其中:财产险保费收入16.09亿元;人身险保费收入48.66亿元。支付各类赔款及给付23.39亿元,其中:财产险赔款10.53亿元,人身险赔款及给付12.86亿元。

九、人民生活和社会保障

全年全市居民人均可支配收入36851元,比上年增长5.3%。按常住地分,农村居民人均可支配收入24822元,增长6.9%;城镇居民人均可支配收入46517元,增长4.2%。城乡居民人均可支配收入比值为1.87,比上年缩小0.05。

全年居民人均生活消费支出25695元,比上年增长5.9%。按常住地分,农村居民人均生活消费支出17860元,增长6.0%;城镇居民人均生活消费支出31991元,增长5.4%。农村居民食品烟酒消费支出占消费总支出的比重为35.3%,城镇居民为33.8%。

图8 2019-2023年居民